

УДК 336.663
DOI: 10.26140/anie-2020-0902-0030

ПОСЛЕДСТВИЯ УВЕЛИЧЕНИЯ СТАВКИ НДС ДЛЯ СОЦИАЛЬНО-ЭКОНОМИЧЕСКОГО РАЗВИТИЯ ГОСУДАРСТВА

© 2020
SPIN-код: 9701-9630
AuthorID: 192595

Григорьева Елена Александровна, кандидат экономических наук,
доцент кафедры финансов
Оренбургский государственный университет
(460018, Россия, Оренбург, пр. Победы, 13, e-mail: post@mail.osu.ru)

Аннотация. В настоящее время возникает все больший спор необходимости повышения ставки налога на добавленную стоимость (НДС), которые произошло в 1 января 2019 года. С одной стороны явно прослеживаются негативные последствия от таких решений. С другой стороны необходимо учесть и социальную значимость изменений в Налоговом кодексе РФ. Покупательская способность в связи с увеличением ставки до 20% уменьшается, однако следует отметить, что НДС является одним из самых собираемых налогов и собранные средства могут быть направлены на повышение заработных плат бюджетникам, пенсий, стипендий, социальных пособий. В рамках исследования проанализированы положительные и отрицательные последствия и сделаны выводы о том, что данная политика государства направлена не только на достижение экономического, но и социального эффекта.

Ключевые слова: налог на добавленную стоимость, налоговые поступления, уровень потребительских цен, инфляция

CONSEQUENCES OF INCREASING VAT RATE FOR THE SOCIO-ECONOMIC DEVELOPMENT OF THE STATE

© 2020

Grigoreva Elena Aleksandrovna, candidate of economic sciences, associate professor
of the Department of Finance
Orenburg State University
(460018, Russia, Orenburg, Pobeda st., 13, e-mail: post@mail.osu.ru)

Abstract. Currently, there is an increasing debate about the need to increase the VAT rate, which occurred on January 1, 2019. On the one hand, the negative consequences of such decisions are clearly visible. On the other hand, it is necessary to take into account the social significance of the changes in the Tax Code of the Russian Federation. Purchasing power is reduced due to an increase in the rate up to 20%, however, it should be noted that VAT is one of the most collected taxes and the funds raised can be used to increase salaries for state employees, pensions, scholarships, social benefits. As part of the study, the positive and negative consequences were analyzed and conclusions were drawn that this state policy is aimed not only at achieving economic, but also social effect.

Keywords: value added tax, tax revenue, consumer price level, inflation

Постановка проблемы в общем виде и ее связь с важными научными и практическими задачами. С 1 января 2019 года произошли существенные изменения в налоговом законодательстве Российской Федерации, в результате чего повысился налог на добавленную стоимость (НДС) с 18 до 20% по ряду товаров и услуг. Повышение ставки НДС вызвало дискуссии по поводу экономической составляющей для бюджета и экономики страны в целом. Рассмотрим подробнее влияние данных изменений непосредственно на социально-экономическую ситуацию государства.

Анализ последних исследований и публикаций, в которых рассматривались аспекты этой проблемы и на которых обосновывается автор; выделение неразрешенных ранее частей общей проблемы

Ряд современных исследований в последнее время поднимают вопрос о целесообразности увеличения ставки НДС с 18 до 20 процентов. Так вопросы последствия увеличения ставки и проблемы совершенствования НДС по отдельным операциям представлены в работах Д.Г. Бачурина [1], Е.Е. Голубевой [2], Е.В. Смирновой [3]. В тоже время, социальный аспект повышения ставки НДС в исследованиях не затронут.

Формирование целей статьи (постановка задания)

Целью настоящего исследования является оценка положительных и отрицательных последствий для экономики от повышения ставки НДС с 1 января 2019 года, а также влияние данных изменений на социальную составляющую.

Изложение основного материала исследования с полным обоснованием полученных научных результатов. Налог на добавленную стоимость (НДС) – это косвенный налог на прибавочную (добавленную стоимость), который создается на всех стадиях процесса производства товаров, работ и услуг. Согласно ст. 143 НК РФ плательщиками НДС признаются: организации и индивиду-

альные предприниматели, а также лица, признаваемые налогоплательщиками НДС в связи с перемещением товаров через таможенную границу таможенной службы. С 1 января 2019 года в Российской Федерации применяются следующие налоговые ставки по НДС: 20%, 10% и 0% [4].

В таблице 1 представим налоговые ставки по НДС и перечень операций, влияющих на размер ставки.

Таблица 1- Налоговые ставки по НДС В Российской Федерации с 01.01.2019 года.

Основная налоговая ставка	Операции, влияющие на размер ставки НДС
0%	- реализация товаров (работ и услуг), связанные с космической деятельностью, реализацией, добычей и производством драгоценных металлов; - реализация работ и услуг по перемещению товаров через таможенную границу РФ и услуг по международной перевозке
10%	- реализация продовольственных товаров, товаров для детей, медицинских товаров, печатных изданий, книжной продукции, связанной с образованием, наукой и культурой и т.д.
20%	- во всех остальных случаях

Источник: таблица составлена автором на основе Налогового кодекса Российской Федерации

Рассмотрим экономическую сущность НДС и влияние повышения ставки на экономические процессы. Для этого на сайте Федеральной службы государственной статистики были выбраны несколько товарных групп и определена средняя динамика потребительских цен по данным группам за 3 месяца 2017- 2019 гг. В качестве основы были выделены продовольственные товары, не облагаемые льготной 10% ставкой:

- фрукты, ягоды, печенье, шоколад, чай, кофе и т.д.;
- потребительские товары длительного пользования (бытовые товары): телевизоры, компьютеры, телефоны, пылесосы, и другие электроприборы.

В таблице 2 представлена динамика потребительских цен за декабрь, январь и февраль 2017 – 2019 гг. Динамика определялась к месяцу предыдущего года [5].

Согласно данным, представленным в таблице 2, увеличение НДС в январе 2019 года незамедлительно сказалось на повышении цен на 0.6-0.7% по представленным

группам товаров.

Таблица 2- Динамика потребительских цен (месяц к предыдущему месяцу, в процентах)

Прирост цен	2017 год		2018 год		2019 год	
	Декабрь	Январь	Февраль	Декабрь	Январь	Февраль
Продовольственные товары (не облагаемые 10%)	0,2	0,1	0,1	0,4	0,7	0,3
Непродовольственные товары (бытовая техника)	0,3	0,3	0,1	0,2	0,6	0,3

Источник: таблица составлена автором на основе данных Федеральной службы государственной статистики

Для сравнения рассмотрим динамику среднего размера заработной платы за аналогичный период 2017-2019 гг. Данные представлены в таблице 3.

Таблица 3- Динамика заработной платы (месяц к предыдущему месяцу, в процентах)

Показатель	2017 год		2018 год		2019 год	
	Декабрь	Январь	Февраль	Декабрь	Январь	Февраль
Средний размер заработной платы в РФ	1,31	0,76	1,03	1,30	0,76	1,01

Источник: таблица составлена автором на основе данных Федеральной службы государственной статистики

В соответствии с полученными данными, представленными в таблице 3, составим рисунок 1, где отражается сравнительная характеристика динамики заработной платы и непосредственно уровня цен за период 2017-2019 гг.

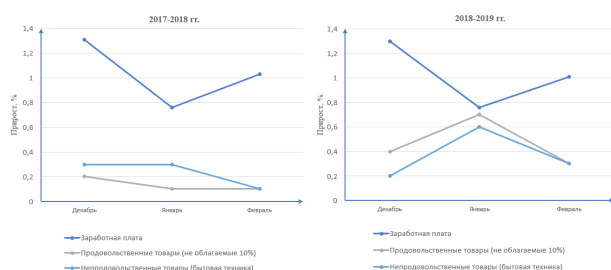


Рисунок 1 - Сравнительная динамика заработной платы с ценами на группы товаров, в процентах

Согласно данным рисунка 1, налицо снижение покупательской способности населения. В свою очередь это только подбьет очередной рост инфляции. Следовательно, проявляется ярко выраженный отрицательный эффект от увеличения ставки налога на добавленную стоимость до 20%.

Однако, несмотря на такие полученные результаты и восприятие обществом увеличение ставки НДС как негативное явление, необходимо отметить и положительный эффект. Более подробно проследим последствия повышения ставки НДС как социальной составляющей. Рассмотрим структуру доходов Федерального бюджета за период 2017 – 2018 гг. [6].

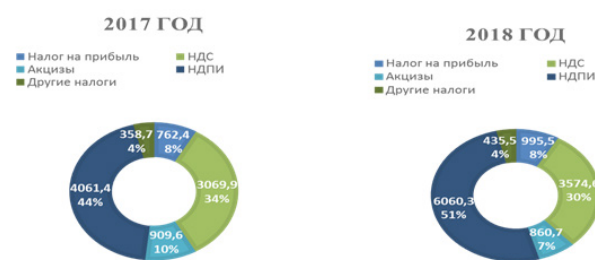


Рисунок 2 - Структура доходов Федерального бюджета, в млрд. рублей

Как видно на диаграмме, НДС занимает существенную долю в общих поступлениях в федеральный бюджет, почти третью часть, тем самым увеличивается воз-

можность финансирования различных социальных программ за счет Федерального бюджета.

На рисунке 3 представлена динамика поступления в Федеральный бюджет РФ от НДС.



Рисунок 3 - Динамика поступлений НДС в Федеральный бюджет в 2012-2018 гг.

Во-первых, следует отметить, что НДС является одним из самых собираемых налогов, уступая место лишь налоговым поступлениям от нефтегазового сектора (НДПИ), как было ранее отмечено его доля в структуре доходов федерального бюджета составляет около 1/3 всех поступлений.

Во-вторых, как показывает рис. 3, поступления от НДС за 2012-2018 гг. показывают стабильную восходящую динамику налога на добавленную стоимость на товары (работы, услуги), реализуемые на территории Российской Федерации, в результате в федеральный бюджет в 2018 году поступило 3 574,6 млрд рублей, или на 16,4% больше, чем в 2017 году.

Далее рассмотрим уровень притока денежных средств в бюджет страны за счет повышения ставки НДС с 18 % до 20%. Согласно исследованию Института народнохозяйственного прогнозирования РАН, повышение ставки НДС с 18% до 20% обеспечил общий приток в бюджет страны около 800 млрд. рублей, из которых около 460 млрд. рублей направлены на повышение заработной плат бюджетникам, пенсий, стипендий, социальных пособий. Также денежные средства направляются на развитие инфраструктуры, спорта, финансирование здравоохранения и образования [7]. Информация представлена на рисунке 4.

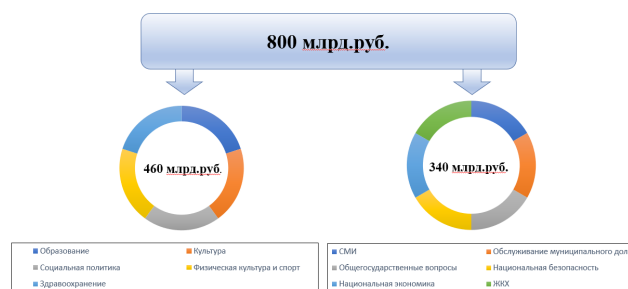


Рисунок 4 - Приток денежных средств за счет НДС в Государственный бюджет в 2019 году

Следует отметить, что рост ставки НДС вызван прежде всего гармонизацией государственных интересов. То есть введение повышенной ставки НДС – это инструмент перераспределения расходов граждан в пользу тех сфер деятельности, которые обеспечивают получение населением качественных медицинских услуг и как следствие увеличение продолжительности жизни, повышение уровня образования, популяризации здорового образа жизни, формирование духовных ценностей.

Выводы исследования и перспективы дальнейших изысканий данного направления. Следовательно, данная политика государства направлена не только на достижение экономического, но и социального эффекта. Однако в нынешних условиях спрогнозировать экономический

эффект крайне трудно, так как неминуемый рост инфляции отразится на экономике страны в целом не лучшим образом.

СПИСОК ЛИТЕРАТУРЫ:

1. Бачурин Д.Г. Институциональные парадоксы НДС в условиях развивающейся экономики переходного периода // Актуальные проблемы экономики и права. 2016. Т. 10. № 2 (38). С. 170-185.
2. Голубева Е.Е. Основные направления совершенствования НДС в РФ // Актуальные проблемы научных исследований XXI века: теория и практика. 2018. Т.6. №1 (37). С. 62-67.
3. Смирнова Е.В. Совершенствование налогового администрирования НДС в интересах государства и налогоплательщиков // Вестник Астраханского государственного технического университета. Серия: Экономика. 2018. №1. С. 105-112.
4. Налоговый кодекс Российской Федерации (вступ. в силу с 01.01.2019) // URL: <https://base.garant.ru>.
5. Официальный сайт Федеральной службы государственной статистики // URL: <http://www.gks.ru>.
6. Официальный сайт Налоговой службы // URL: <http://www.nalog.ru>.
7. Бюджетная политика и экономический рост в России: тенденции и перспективы // ИПН РАН. // URL: <https://ecfor.ru/publication/byudzhetskaya-politika-i-ekonomicheskij-rost-v-rossii>.

Статья поступила в редакцию 15.01.2020

Статья принята к публикации 27.05.2020