

УДК 339.92

DOI: 10.26140/anie-2021-1003-0012



©2021 Контент доступен по лицензии CC BY-NC 4.0  
This is an open access article under the CC BY-NC 4.0 license  
(https://creativecommons.org/licenses/by-nc/4.0/)

## ТЕНДЕНЦИИ РАЗВИТИЯ ВНЕШНЕЙ ТОРГОВЛИ РОССИИ В УСЛОВИЯХ ПАНДЕМИИ КОРОНАВИРУСА

© Автор(ы) 2021

AuthorID: 806692

SPIN: 6781-7835

ORCID: 0000-0002-8685-5995

**БЕЛЯЕВ Сергей Александрович**, кандидат исторических наук,  
доцент кафедры экономики и менеджмента  
*Курский государственный медицинский университет*  
(305033, Россия, Курск, ул. К.Маркса, 3, e-mail: [serg-belyaev13@yandex.ru](mailto:serg-belyaev13@yandex.ru))

**Аннотация.** Внешняя торговля сегодня является одним из важнейших направлений экономической деятельности России, что связано с большой стратегической ролью внешнеторговой деятельности в обеспечении устойчивости экономики. При этом особое значение отводится развитию экспортной направленности торговли при сокращении объемов импорта. Мировой кризис на фоне пандемии коронавируса, безусловно, оказал негативное влияние и на развитие внешней торговли России, приведя к ее спаду вследствие временного сворачивания производственно-экономической деятельности внутри страны и закрытия национальных границ между странами с целью недопущения распространения инфекции. В ходе исследования рассмотрены тенденции развития внешней торговли России в условиях пандемии коронавируса на основе анализа динамики основных показателей внешнеторговой деятельности страны в 2020 году в сравнении с 2019 годом в разрезе кварталов и месяцев. Установлено, что в 2020 году, сопряженным с кризисом на фоне пандемии коронавируса, внешнеторговая деятельность России значительно сократилась, что особенно проявилось ко 2-му кварталу 2020 года. Если к концу 2019 года внешнеторговый оборот страны достиг 184,1 млрд. долл., то ко 2-му кварталу 2020 года сократился до 124,4 млрд. долл. Причем сокращение в наибольшей степени обусловлено сокращением объема экспорта, в то время как объем импорта снизился незначительно в период активного распространения коронавируса. В результате, если в 2019 году объем экспорта страны не превышал 100 млрд. долл., то ко 2-му кварталу 2020 года снизился до 70,4 млрд. долл. Оценка данных по месяцам позволила выявить, что наибольший спад в величине как экспорта, так и импорта, пришелся на апрель-август 2020 года.

**Ключевые слова:** внешняя торговля РФ, внешнеторговый оборот, экспорт, импорт, сальдо торгового баланса, пандемия коронавируса.

## RUSSIAN FOREIGN TRADE DEVELOPMENT TRENDS IN THE CONDITIONS OF THE CORONAVIRUS PANDEMIC

© The Author(s) 2021

**BELYAEV Sergey Aleksandrovich**, candidate of historical sciences,  
associate professor of the department of economics and management  
*Kursk State Medical University*  
(305033, Russia, Kursk, K.Marx st., 3, e-mail: [serg-belyaev13@yandex.ru](mailto:serg-belyaev13@yandex.ru))

**Abstract.** Foreign trade today is one of the most important areas of economic activity in Russia, which is associated with the large strategic role of foreign trade in ensuring the stability of the economy. At the same time, special attention is paid to the development of export trade with a decrease in import volumes. The global crisis against the backdrop of the coronavirus pandemic, of course, had a negative impact on the development of Russia's foreign trade, leading to its decline due to the temporary curtailment of production and economic activities within the country and the closure of national borders between countries in order to prevent the spread of infection. The study examines trends in the development of Russia's foreign trade in the context of the coronavirus pandemic based on an analysis of the dynamics of the main indicators of the country's foreign trade activity in 2020 in comparison with 2019 in the context of quarters and months. It was found that in 2020, coupled with the crisis amid the coronavirus pandemic, Russia's foreign trade activity decreased significantly, which was especially evident by the 2nd quarter of 2020. If by the end of 2019, the country's foreign trade turnover reached \$ 184.1 billion, then by the 2nd quarter of 2020 it decreased to \$ 124.4 billion. Moreover, the decrease is mainly due to a decrease in the volume of exports, while the volume of imports decreased slightly during the period of active spread of coronavirus. As a result, if in 2019 the volume of the country's exports did not exceed \$ 100 billion, then by the 2nd quarter of 2020 it decreased to \$ 70.4 billion. Evaluation of the data by months revealed that the largest decline in the value of both exports, and imports, fell on April-August 2020.

**Key words:** foreign trade of the Russian Federation, foreign trade turnover, export, import, trade balance, coronavirus pandemic.

## ВВЕДЕНИЕ

*Постановка проблемы в общем виде и ее связь с важными научными и практическими задачами.* Внешняя торговля сегодня является одним из важнейших направлений экономической деятельности России, что связано с большой стратегической ролью внешнеторговой деятельности в обеспечении устойчивости экономики. При этом, особое значение отводится развитию экспортной направленности торговли при сокращении объемов импорта. Такой подход стимулирует формирование расширенного производства в стране за счет появления новых рынков сбыта и увеличения их географии, что становится источником получения дополнительного дохода, пополняющего бюджет страны. Мировой кризис на фоне пандемии коронавируса, безусловно, оказал негативное влияние и на развитие внешней торговли России, приведя к ее спаду вследствие временного сворачивания производственно-экономической деятельности внутри страны и закрытия национальных границ между странами с целью недопущения распространения инфекции. В этой связи, исследование тенденций развития внешней

торговли России в условиях пандемии коронавируса является актуальным направлением анализа.

*Анализ последних исследований и публикаций, в которых рассматривались аспекты этой проблемы и на которых обосновывается автор; выделение неразрешенных ранее частей общей проблемы.* Как справедливо отмечают исследователи [1-3], внешнеторговая деятельность России на протяжении многих лет характеризуется особенностями, связанными с ориентацией преимущественно на экспорт топливно-сырьевых ресурсов, что делает экономику страны зависимой от колебаний цен и спроса на данные ресурсы на мировом рынке.

В условиях ухудшения внешнеполитических отношений на фоне событий 2014 года, внешняя торговля России стала сталкиваться с рядом трудностей, связанных с санкциями и проводимой другими странами общей антироссийской политикой [4-6]. При этом, введенные санкции были направлены главным образом на ключевые для внешней торговли страны отрасли, такие как оборонная промышленность, нефтегазовая отрасль, банковский сектор [7, 8]. Все это неизбежно

привело к кризисным явлениям в экономике, поскольку внешнеторговая деятельность прежде являлась одним из наиболее значимых направлений, приносящих доход. В результате, потребность в импорте сохранилась, в то время как объем экспорта сократился; курс рубля стал снижаться, и возникла необходимость в переориентации экспортного направления на другие страны, с которыми отношения являются более дружественными [9-11].

Пандемия коронавируса стала очередным ударом по внешней торговле России, поскольку с целью предотвращения распространения вируса были закрыты границы и ограничено международное сообщение, в связи с чем объем экспортно-импортных операций был сведен к минимуму. Это, в совокупности с негативным влиянием пандемии и на внутриэкономическую ситуацию, стало одним из факторов сложившихся экономических проблем [12, 13].

#### МЕТОДОЛОГИЯ

*Формирование целей статьи.* Исследовать тенденции развития внешней торговли России в условиях пандемии коронавируса.

*Постановка задания.* Провести анализ динамики показателей внешнеторгового оборота, экспорта, импорта и сальдо торгового баланса России в период с 1 квартала 2019 года по 3 квартал 2020 года включительно, выявить сложившиеся тенденции и их причины.

*Используемые в исследовании методы, методики и технологии.* В работе использовались данные о социально-экономическом положении России в 2019-2020 гг., публикуемые Федеральной службой государственной статистики [14]. В ходе исследования рассматривается динамика основных показателей внешнеторговой деятельности России в 2019-2020 гг. в разрезе кварталов и месяцев года в долларах США и проводится сопоставление данных 2020 года с уровнем предыдущего года, что позволяет оценить степень влияния пандемии коронавируса на внешнюю торговлю. При анализе тенденций развития внешней торговли России в условиях пандемии были использованы общенаучные инструменты анализа, обобщение и интеллектуальный анализ данных, статистические методы анализа [15, 16].

#### РЕЗУЛЬТАТЫ

*Изложение основного материала исследования с полным обоснованием полученных научных результатов.* Оценка динамики внешнеторгового оборота России в 2019 году позволила выявить устойчивую тенденцию к росту показателя со 158,3 млрд. долл. в 1-м квартале года до 184,1 млрд. долл. к концу года, что характеризует общий прирост на уровне 16,3%. При этом, стоит отметить, что существенное увеличение внешнеторгового оборота по сравнению с предыдущими периодами произошло именно в 4-м квартале года, когда показатель вырос относительно уровня 3-го квартала на 9% (рисунок 1).

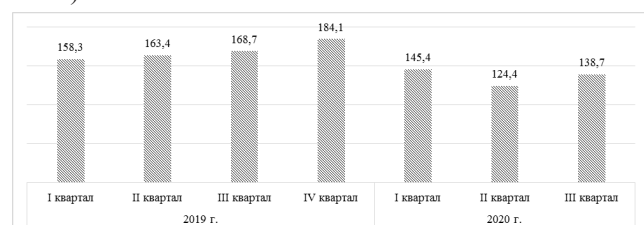


Рисунок 1 – Динамика внешнеторгового оборота России в 1 квартале 2019 г. – 3 квартале 2020 г., млрд. долл.

В 1-м квартале 2020 года объем внешнеторгового оборота составил 145,4 млрд. долл., что ниже уровня аналогичного периода предыдущего года на 8,2%. Во 2-м квартале года отмечается еще большее снижение внешнеторгового оборота страны до 124,4 млрд. долл., что ниже уровня предыдущего квартала года на 14,4%, а аналогичного периода 2019 года – на 23,9%. В 3-м квартале 2020 года наметилась положительная динамика

как к росту объема внешнеторгового оборота России на 11,5% по сравнению с уровнем предыдущего периода, в результате чего показатель составил 138,7 млрд. долл., что ниже уровня 3-го квартала 2019 года на 17,8%. В результате, можно говорить о том, что в 2020 году произошло существенное снижение объемов внешнеторговой деятельности, что связано с началом мировой пандемии коронавируса.

При этом, объем экспорта России во всех кварталах 2019 года превышал 100 млрд. долл. и имел общую тенденцию к росту до 112,5 млрд. долл. к концу года, что выше уровня 1-го квартала на 9,7%. Однако в 2020 году произошло существенное снижение объема экспорта страны. В результате, уже в 1-м квартале года показатель снизился до 89,3 млрд. долл., что ниже уровня предыдущего периода на 20,6%, а аналогичного периода 2019 года – на 13%. Во 2-м квартале 2020 года произошло еще большее снижение объема экспорта страны (-21,2%), который составил 70,4 млрд. долл., что практически на треть ниже уровня 2019 года. В 3-м квартале 2020 года отмечается положительная динамика, в результате чего объем экспорта России вырос до 78,5 млрд. долл., однако существенно ниже аналогичного периода предыдущего года и связано с негативным влиянием распространения коронавирусной инфекции (рисунок 2).

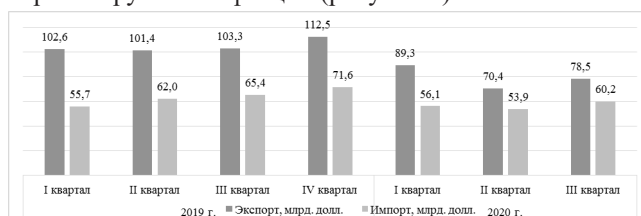


Рисунок 2 – Динамика экспорта и импорта России в 1 квартале 2019 г. – 3 квартале 2020 г.

В свою очередь, объем импорта России в исследуемом периоде варьирует менее значительно. В 2019 году отмечается тенденция к росту показателя с 55,7 млрд. долл. в 1-м квартале до 71,6 млрд. долл. в 4-м квартале, что свидетельствует о приросте на уровне 28,5%. В 1-м квартале 2020 года произошло снижение объема импорта страны до 56,1 млрд. долл., а во 2-м квартале – до 53,9 млрд. долл., что является наименьшим значением в исследуемом периоде и ниже уровня аналогичного периода 2019 года на 13,1%. В 3-м квартале года, сопряженным со стабилизацией ситуации с коронавирусом, произошло увеличение объема импорта до 60,2 млрд. долл., что ниже уровня аналогичного периода предыдущего года на 16%. Оценка данных по месяцам позволила выявить, что в 2019 году объем экспорта и импорта изменялся волнообразно, достигнув наименьшего значения в январе (импорт – 16,4 млрд. долл.) и мае-июне (экспорт – 32,4 млрд. долл.). Наибольшее значение экспорта в 2019 году отмечалось в декабре – 39,6 млрд. долл., а импорта – в октябре (37,1 млрд. долл.). В 2020 году во всех месяцах наблюдается более низкое значение как экспорта, так и импорта, по сравнению с уровнем 2019 года. При этом, наименьшее значение экспорта можно выделить в мае (21 млрд. долл.), а наибольшее – в сентябре (30,8 млрд. долл.) (рисунок 3).



Рисунок 3 – Динамика экспорта и импорта России в январе 2019 г. – ноябре 2020 г.

Самый большой объем импорта в 2020 году отмечается в ноябре (22,7 млрд. долл.), а самый маленький – в январе (17,1 млрд. долл.). В целом, можно отметить, что в 2020 году объем импорта находился практически на одном и том же уровне и не имел резких изменений под воздействием пандемии, а к концу года даже стал возрастать. В свою очередь экспорт страны имеет тенденцию к существенному сокращению в апреле-августе, а к концу года также наметился тренд к восстановлению прежних его объемов. Менее значительное влияние кризиса на фоне пандемии на импорт страны обусловлено с тем фактом, что в рамках импортозамещения его объем ранее был сокращен до минимума и связан с закупкой крайне необходимых товаров, поэтому даже в данный период снижение объемов закупки не представлялось возможным.

В результате, сальдо торгового баланса России в исследуемом периоде является положительным и варьирует волнообразно, имея общую тенденцию к снижению. В 1-м квартале 2019 года показатель составлял 47 млрд. долл., а во 2-м и 3-м кварталах снизился и стал менее 40 млрд. долл. Наименьшее значение сальдо торгового баланса в 2019 году отмечается в 3-м квартале – 37,9 млрд. долл. В конце года произошло увеличение сальдо торгового баланса до 41 млрд. долл., что ниже уровня 1-го квартала на 12,8%. В 2020 году произошло существенное снижение величины сальдо торгового баланса, что связано с сокращением экспортной деятельности на фоне пандемии коронавируса. В результате, в 1-м квартале года сальдо было равно 33,2 млрд. долл., а уже во 2-м квартале сократилось вдвое, составив 16,5 млрд. долл. В 3-м квартале 2020 года произошел незначительный прирост величины сальдо торгового баланса, в результате чего показатель составил 18,3 млрд. долл. (рисунок 4).

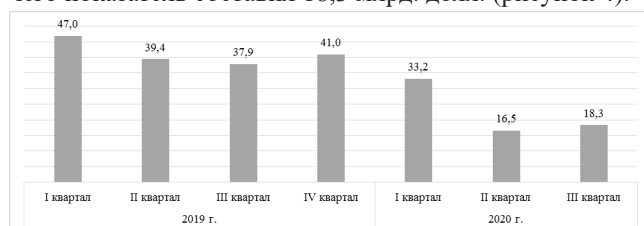


Рисунок 4 – Динамика сальдо торгового баланса России в 1 квартале 2019 г. – 3 квартале 2020 г.

Оценка данных по месяцам также позволила выявить наличие значительной вариации сальдо торгового баланса. В 2019 году показатель изменялся волнообразно, достигнув наименьшего значения в июле – 11,1 млрд. долл., в то время как самое высокое значение за исследуемый период отмечается в феврале 2019 года – 16,5 млрд. долл. К концу 2019 года наблюдается положительная тенденция к росту величины сальдо торгового баланса, однако уже с начала 2020 года наметился устойчивый тренд к сокращению показателя, который достиг своего наименьшего показателя в мае – 3,7 млрд. долл., что ниже уровня января более чем в 3 раза (рисунок 5).

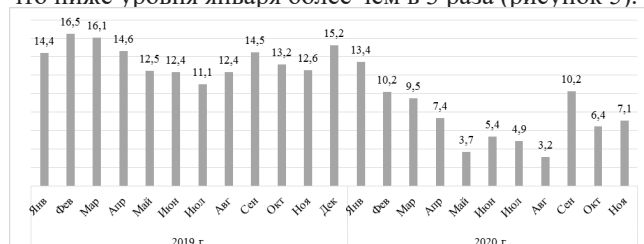


Рисунок 5 – Динамика сальдо торгового баланса России в январе 2020 г. – ноябре 2020 г., млрд. долл.

В период с мая по ноябрь 2020 года величина сальдо торгового баланса России варьирует волнообразно, то увеличиваясь, то уменьшаясь. В сентябре показатель вырос до 10,2 млрд. долл., достигнув уровня февраля, однако в октябре снова сократился до 6,4 млрд. долл., что

практически вдвое ниже уровня аналогичного периода предыдущего года. В ноябре 2020 года величина сальдо торгового баланса выросла до 7,1 млрд. долл., что также практически вдвое ниже уровня ноября 2019 г.

*Сравнение полученных результатов с результатами в других исследованиях.* О тенденциях развития внешней торговли России в условиях пандемии коронавируса пишут исследователи [17-23], поддерживая мнение о том, что наибольшее негативное влияние сложившаяся ситуация оказала на экспорт страны, объем которого сократился значительно в период первой волны пандемии, что связано с приостановкой международного сообщения между странами. При этом закупка товаров из-за рубежа сократилась в меньшей степени, хотя и ее объем является менее значительным по сравнению с экспортом [24, 25].

## ВЫВОДЫ

*Выводы исследования.* В 2020 году, сопряженным с кризисом на фоне пандемии коронавируса, внешнеторговая деятельность России значительно сократилась, что особенно проявилось во 2-м квартале 2020 года. Если к концу 2019 года внешнеторговый оборот страны достиг 184,1 млрд. долл., то во 2-м квартале 2020 года сократился до 124,4 млрд. долл. Причем сокращение в наибольшей степени обусловлено сокращением объема экспорта, в то время как объем импорта снизился незначительно в период активного распространения коронавируса. В результате, если в 2019 году объем экспорта страны не превышал 100 млрд. долл., то во 2-м квартале 2020 года снизился до 70,4 млрд. долл. Оценка данных по месяцам позволила выявить, что наибольший спад в величине как экспорта, так и импорта, пришелся на апрель-август 2020 года, когда показатели снизились до 20 млрд. долл. и 17,2 млрд. долл. соответственно. В результате, сальдо торгового баланса страны хоть и остается положительным, поскольку экспорт превышает импорт, но в 2020 году его величина снизилась существенно: если в 4-м квартале 2019 года сальдо торгового баланса равнялось 41 млрд. долл., то во 2-м квартале 2020 года снизилось до 16,5 млрд. долл., что является наименьшим значением в исследуемом периоде. Оценка данных по месяцам показала, что в первой половине 2020 года наблюдался устойчивый тренд к сокращению сальдо торгового баланса, а во второй половине года его величина варьировала волнообразно, при этом наибольший спад пришелся на май-август. В результате, можно говорить о том, что пандемия коронавируса оказала существенное влияние на развитие внешней торговли России, поспособствовал значительному сокращению объемов экспорта, что негативно отражается на экономике страны из-за снижения неналоговых доходов бюджета, которые в условиях кризиса имеют большое значение.

*Перспективы дальнейших изысканий в данном направлении.* Развитие внешней торговли для России является одним из значимых направлений в рамках стратегии экономического развития, поскольку богатый природно-ресурсный потенциал формирует все предпосылки для ее осуществления. Вместе с тем, снижение курса национальной валюты на фоне обвала нефти в 2020 году и пандемия коронавируса стали серьезным ударом по экономике. Сокращение объемов экспорта в 2020 году является негативной тенденцией для российской экономики, которая всегда была вовлечена во внешнеторговые отношения в полной мере. В этой связи, на текущем этапе одной из важнейших задач становится восстановление объемов экспорта России до докризисного уровня, что, за счет расширения объемов производственной деятельности внутри страны, окажет положительное влияние на экономику в целом.

## СПИСОК ЛИТЕРАТУРЫ:

1. Шкваря Л.В. Внешняя торговля России в XXI веке: особенности, проблемы и перспективы // Россия и Азия. 2020. № 4 (13). С. 46-63.
2. Дорожкина Т.В., Щербак Е.С., Пимкина Е.Д. О некоторых аспектах современного состояния внешней торговли Российской Федерации // Вестник образовательного консорциума Среднерусский университет. Серия: Экономика и управление. 2019. № 13. С. 7-9.



3. Нальгиева Х.Л., Албагачиева А.А. Направление развития внешнеэкономической деятельности в России // Известия Чеченского государственного педагогического института. 2018. Т. 18. № 1 (21). С. 222-229.
4. Содномова С.К., Татаринова А.А. Оценка государственного регулирования внешней торговли // Финансовые аспекты структурных преобразований экономики. 2020. № 6. С. 152-157.
5. Анализ внешней торговли Российской Федерации в разрезе стран / Щербин В.О., Пыльнева Т.Г., Козлова Е.И., Новак М.А. // Инновационная экономика: перспективы развития и совершенствования. 2019. № 8 (42). С. 172-177.
6. Табольская В.В., Недорезова О.Ю., Жук С.И. Эффективность внешнеторговой политики России // Наука Красноярья. 2020. Т. 9. № 1-2. С. 146-155.
7. Щербин В.О., Пыльнева Т.Г., Козлова Е.И. Анализ внешней торговли Российской Федерации в условиях экономических санкций // Инновационная экономика: перспективы развития и совершенствования. 2019. № 6 (40). С. 146-154.
8. Вартанян М.А. Современные особенности внешней торговли РФ // Валютное регулирование. Валютный контроль. 2020. № S3. С. 24-28.
9. Неляпина Е.А. Особенности внешней торговли РФ // Студенческий. 2020. № 40-4 (126). С. 31-33.
10. Вылкован А. Влияние санкций европейского союза против Российской Федерации на динамику внешней торговли РФ со странами ЕС в период украинского кризиса 2013-2014 гг. // Вопросы политологии. 2019. Т. 9. № 4 (44). С. 812-819.
11. Боброва В.В., Бантикова О.И. Сравнительный анализ регионов РФ по состоянию товарной структуры экспорта и импорта в контексте развития внешней торговли в условиях кризиса // Региональная экономика: теория и практика. 2019. Т. 17. № 12 (471). С. 2243-2258.
12. Художатов М.Б. Анализ динамики внешней торговли Российской Федерации в условиях пандемии COVID-19 // Маркетинг и логистика. 2021. № 1 (33). С. 73-81.
13. Тропникова Н.Л. Особенности внешнеторговой деятельности Российской Федерации в современных условиях // Финансовая экономика. 2021. № 4. С. 295-297.
14. Информация о социально-экономическом положении России в 2020 году. Федеральная служба государственной статистики [Электронный ресурс]. Режим доступа: - [https://gks.ru/bgd/free/B20\\_00/Main.htm](https://gks.ru/bgd/free/B20_00/Main.htm) (дата обращения 16.06.2021).
15. Методы статистики и возможности их применения в социально-экономических исследованиях: монография / С.А. Беляев, Н.С. Бушина, А.Ю. Быстрицкая, О.В. Власова и др. - Курск: «Деловая полиграфия», - 2021. - 168 с.
16. Практические аспекты применения регрессионного метода в исследовании социально-экономических процессов: монография / С.А. Беляев, Н.С. Бушина, О.В. Власова, Ал.А. Головин и др. - Курск: «Деловая полиграфия», - 2021. - 166 с.
17. Уикалова Д.И. Внешняя торговля России в новых условиях // Журнал Новой экономической ассоциации. 2020. № 1 (45). С. 199-207.
18. Оболенский В.П. Коронавирус: что ждет российскую экономику и внешнюю торговлю \*\* Российский внешнеэкономический вестник. 2020. № 5. С. 67-76.
19. Анисимова Ю.А. Внешнеэкономические отношения России и Франции: проблемы и решения для их преодоления // Балканское научное обозрение. 2020. Т. 4. № 3 (9). С. 87-89.
20. Романова Г.Г., Пролетарская А.С. Сущность и формы внешнеэкономической деятельности страны. методы оценки ее эффективности // Карельский научный журнал. 2019. Т. 8. № 4 (29). С. 127-130.
21. Шнайдер О.В., Пурденко В.Д. Анализ и оценка эффективности внешнеторговых контрактов: сущность и значение // Гуманитарные балканские исследования. 2019. Т. 3. № 1 (3). С. 92-94.
22. Адамова О.В. Оценка уровня риска участников внешнеэкономической деятельности на основе нечеткой логики // XXI век: итоги прошлого и проблемы настоящего плюс. 2019. Т. 8. № 1 (45). С. 34-38.
23. Шайдуллина В.К. Формы государственного регулирования внешнеэкономической деятельности в Российской Федерации // Балтийский гуманитарный журнал. 2020. Т. 9. № 3 (32). С. 403-406.
24. Крышамхалов Б.М. Мировая экономика в условиях пандемии коронавируса // Modern Science. 2020. № 7-2. С. 51-55.
25. Рябов О.В. Российская экономика и COVID-19: новые вызовы // Научные труды Северо-Западного института управления РАНХиГС. 2020. Т. 11. № 4 (46). С. 216-220.

Статья поступила в редакцию 18.06.2021

Статья принята к публикации 27.08.2021